


Sådan registrerer du dig på platformen

Gå først til webstedet <https://care4carers.dieberater.com>



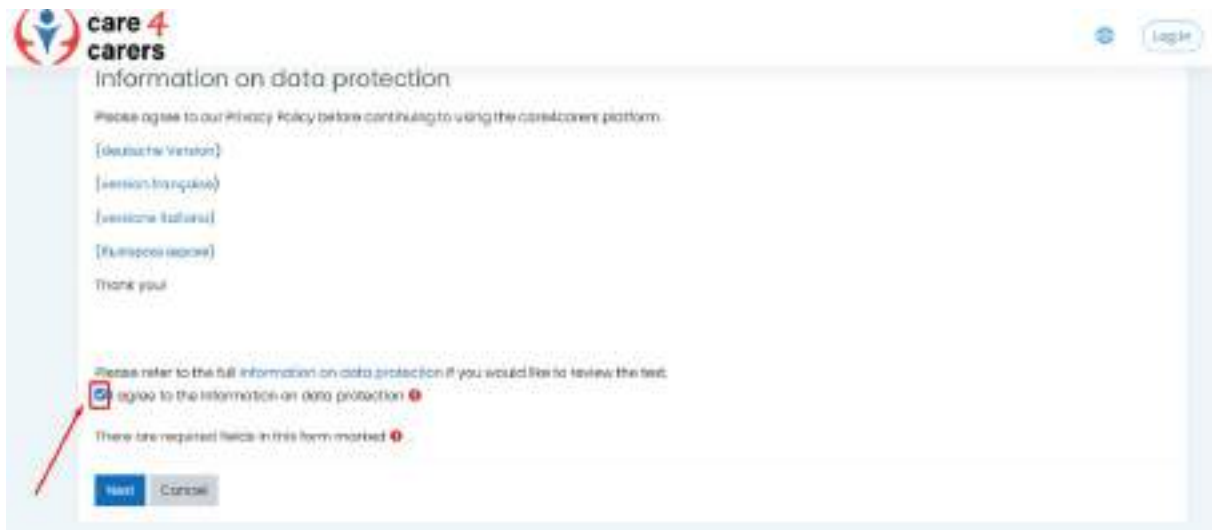
Trin 1: Denne platform findes på 6 forskellige sprog. Ved at klikke på verdensikonet vist på billedet nedenfor, kan du ændre platformen til dit sprog.



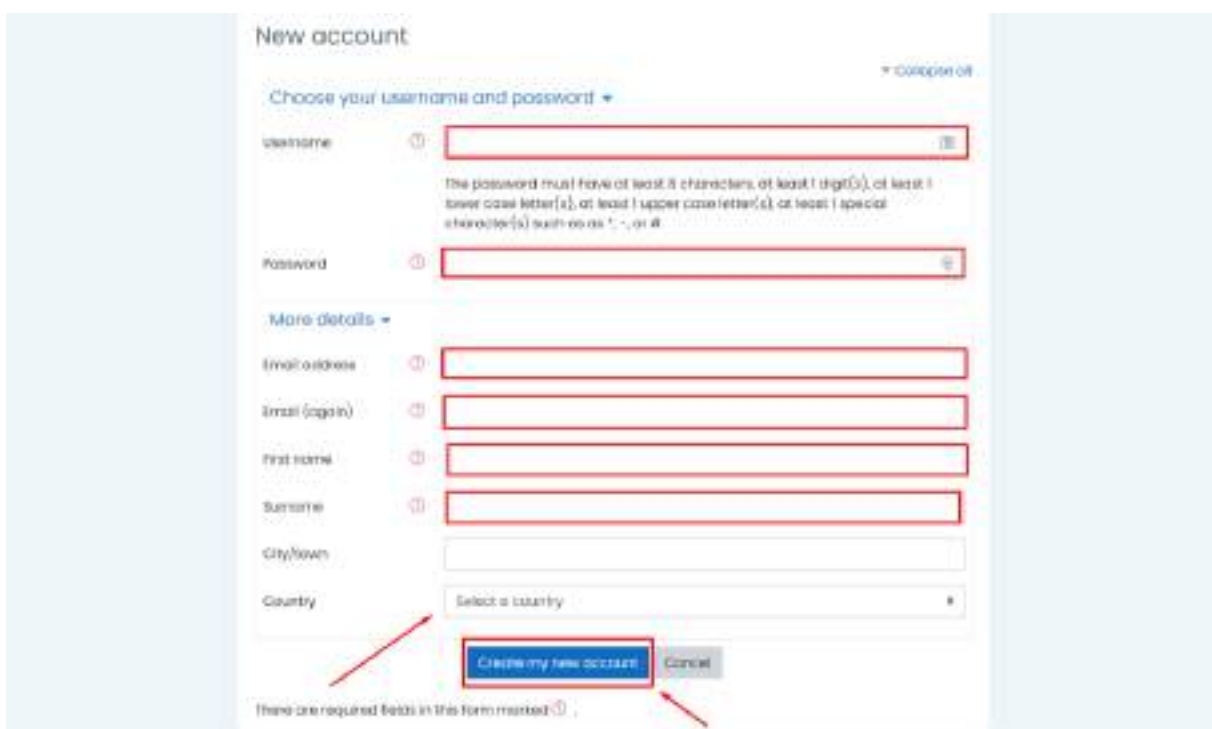
Trin 2: Du skal registrere dig selv på platformen. Derfor skal du klikke på knappen "Ny konto" for at oprette dig selv en profil.



Trin 3: Først skal du acceptere platformens vilkår og betingelser, før du kan gå videre til den faktiske registrering. Bare klik på boksen og fortsæt til næste trin.



Trin 4: Nu skal du udfylde de krævede felter (brugernavn, adgangskode, e-mail-adresse, fornavn, efternavn). Du kan også vælge dit land, før du klikker på knappen "Opret min nye konto"



Trin 5: Du modtager et bekræftelseslink til din e-mail-adresse. Når du har bekræftet din konto ved at klikke på linket, som du har modtaget via mail, kan du logge ind på vores platform.

Trin 6: Du skal gå tilbage til hovedsiden og indtaste dit brugernavn og din adgangskode, som du har oprettet i trin 3. Tryk på knappen "Log ind" for at komme ind på platformen og se læringsindholdet.



Trin 7: Du kan abonnere på de forskellige kurser, der er tilgængelige på vores platform. Vi har to kurser, der tillader selvtilmelding uden adgangskode. Mens andre kræver en adgangskode for at sikre, at du modtager de rigtige dokumenter og indhold afhængigt af dit sprog og land.

